

EXTERIOR-INTERIOR WOOD FINISH

Advanced polymer formulation, bridging performance with aesthetics

Tobslak Bothy INCA is suitable for a wide range of interior & exterior wood work applications including wooden floor. To seal and protect exterior wooden surfaces such as decks, outdoor/indoor wood furniture, wooden bridges, docks, garage doors, shutters, window frames, doors, **BOTHY INCA** garden furniture, gates etc.

CHARACTERISTICS

- Non yellowing after UV exposure.
- Does not peel & blister.
- Low odour, Scratch & abrasion resistant.
- Self Priming and undercoating.
- Durable Protection.
- Flexible finish for all exterior wood.
- Tintable for various custom colour options.



mi

Dealer:

Application Description:



STEP CLEAN

Wood surface must be suitably prepared, clean, dry and free from traces of dust, dirt, wax and grease.



SIEP SAND

Sand surface in the direction of the grain to avoid damage on wood surface.



Choose similar or nearest wood filler, apply using filler knife or scraper, press firmly into place, smoothen with sandpaper on treated surface.



04 PRIMER

Apply 1 coat of Tobslak Bothy INCA and keep sanding with emery paper in between the coats, also allow to dry each coat before applying subsequent coat.



TOP COAT

Apply 1-2 coats of Tobslak Bothy INCA and keep sanding with emery paper in between the coats, also allow to dry each coat before applying subsequent























Bothy INCA

EXTERIOR-INTERIOR WOOD FINISH



ढिम्बर डेकिन के लिए नॉन-स्लिप वाटर बेस्ट कोटिंग

Bothy INCA लकड़ी के बोर्डों के लिए विशेष यूवी अवशोषक पानी के साथ एक जल आधार सतह रक्षक है। आईपीई, सागुउान, डगलस देवदार आदि से बने डेक के उपचार के लिए विशेष रूप से उपयुक्त है।



उपलब्ध रंग











buildwellcoatings@gmail.com

Light oak



और रंगो में Chestnut, Chocolate, EC White and OP White भी उपलब्ध हैं।



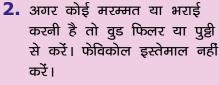
#दिखाए गए शेड केवल संकेत उद्देश्यों के लिए हैं। वास्तविक रंग लकड़ी के प्रकार पर निर्भर हो सकते हैं।

पॉलिश करने की विद्यि

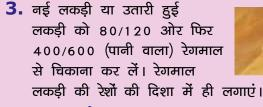
Nut wood

1. पहले से पेंट या पॉलिश करी हुई लकड़ी-पुरानी पॉलिश या पेंट को पेंट रिमूवर और रेगमाल लगा कर उतार लें। कोरी लकड़ी दिखने लगेगी।

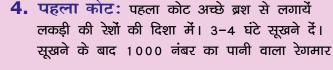


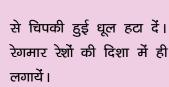














- 5. दूसरा कोट: पहले कोट की तरह अच्छे ब्रश से लकड़ी के रेशों की दिशा में लगा लें। 3-4 घंटे सूखने दें। सूखने के बाद 1000 नंबर का पानी वाला रेगमार से चिपकी हुई धूल हटा दें। रेगमार रेशों की दिशा में ही लगायें।
- 6. तीसरा कोट: दूसरे कोट की तरह लगायें। सूखने के बाद 1000 नंबर का पानी वाला रेगमार से चिपकी हुई धूल हटा दें। रेगमार रेशों की दिशा में ही लगायें।
- 7. डेक फ्लोर पर तीन कोट जरूरी हैं।
- डेक फ्लोर या फर्श पर पानी रुकने न दें उससे झाङु से निकल दें।





















